


ANLEITUNG iPULS

Inkonvenienz-Erfassung für Studierende an der HFGS

	<p>Loggen Sie sich dazu im Web ein: http://ipuls.ch</p> <div>iPULS - Kanton Aargau</div> <div>V 1.0</div> <p>Login</p> <p>Benutzername <input type="text"/></p> <p>Passwort <input type="password"/></p> <p><input checked="" type="checkbox"/> Angemeldet bleiben</p> <p><input type="button" value="Anmelden"/></p> <p>Passwort vergessen?</p> <p>B <input type="text"/></p> <p>A <input type="button" value="Anfordern"/></p>
	<p>A. Wenn Sie iPULS das erste Mal verwenden, oder wenn Sie ihr Passwort vergessen haben, benutzen Sie bitte die Passwörterinnerungsfunktion «Anfordern»</p> <p>B. Geben Sie dazu auf http://ipuls.ch im Feld «Benutzername» ihren Benutzernamen* ([PULSKZ]) ein und klicken Sie auf «Anfordern»</p> <p>* Der Benutzername wird Ihnen vorgängig per Mail zugeschickt!</p>

Login

Benutzername

...

Passwort

|

☒ Angemeldet bleiben

 Anmelden

Passwort vergessen?

Die Passwörterstellung ist erfolgt. Das neue Kennwort wurde an Sie versandt. Prüfen Sie bitte Ihren Posteingang.

by Schlüssel Informatik AG

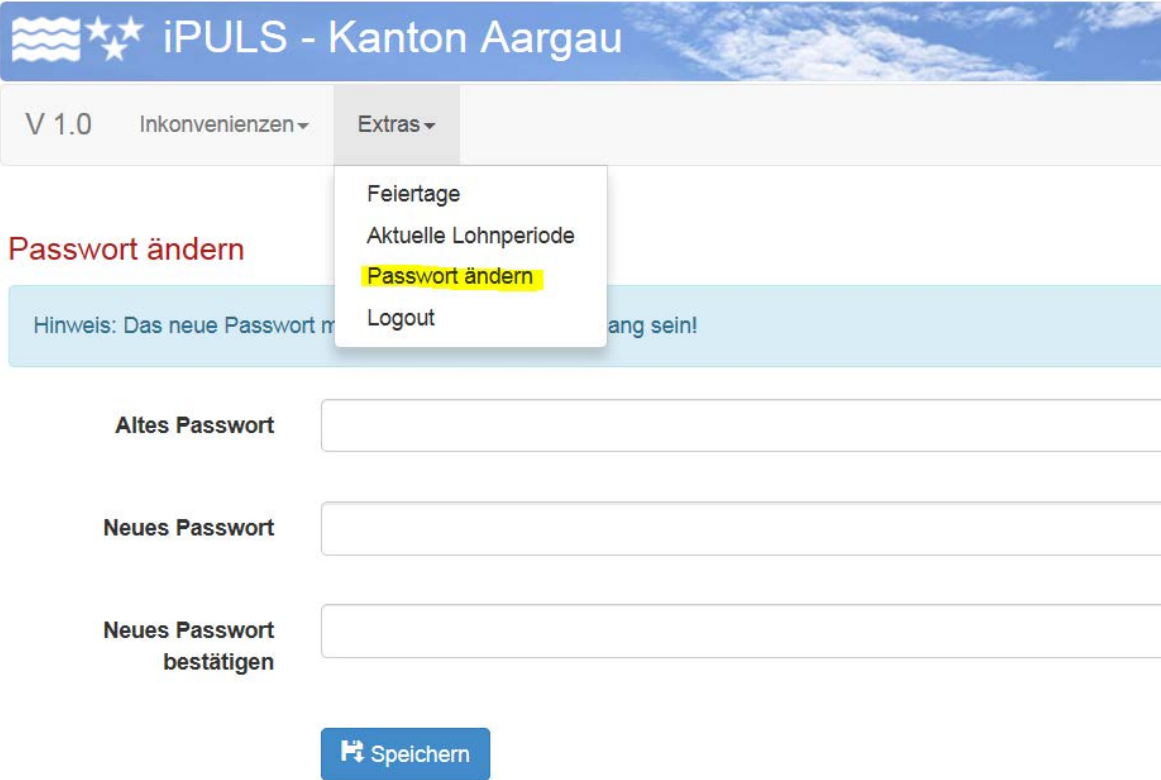
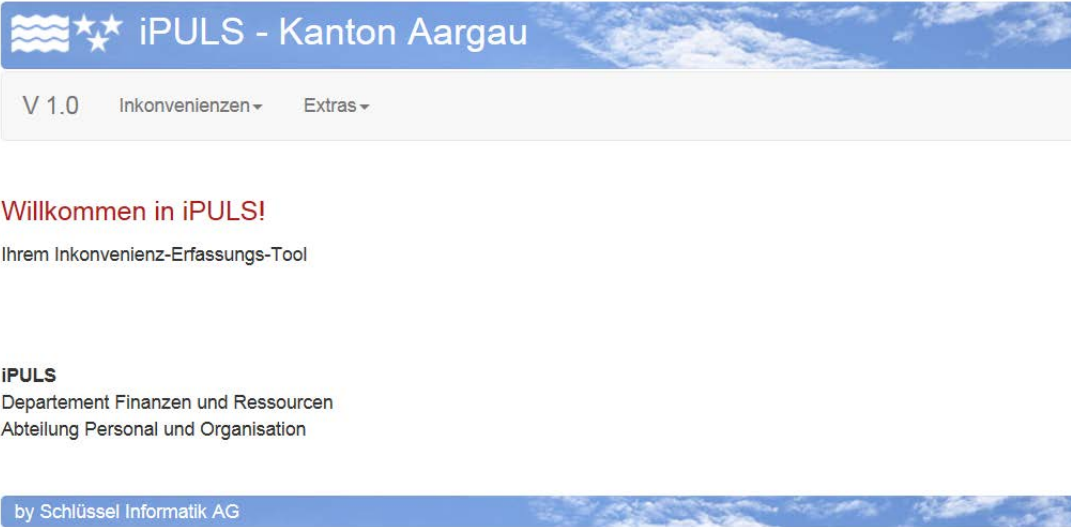
Das System generiert ein neues Passwort und sendet es ihnen wie folgt an ihre E-Mail-Adresse:

iPULS - Ihr neues Passwort

Für Ihr Login wurde ein neues Passwort angefordert:

Benutzername: **awys**
Passwort: **1KqIZqK6nB&V6p**

Sie können sich ab sofort mit den neuen Benutzerdaten einloggen. Gehen Sie dazu auf <http://ipuls.ch>.

	
<p>!</p>	<p>Wir empfehlen Ihnen, das Passwort gleich nach dem Einloggen im Menü «Extras» / «Passwort ändern» zu ändern und ein persönliches Passwort zu speichern.</p> <p>Das neue Passwort muss mindestens 6 Zeichen lang sein!</p>
	<p>Einstieg-Seite</p> 

Unter dem Menü «Inkonvenienzen» haben Sie nun folgende Möglichkeiten:

Pikettdienste erfassen Die Entschädigung für Pikettdienst beträgt Fr. 3.-- pro geleistete Stunde.

Dienstbeginn und Dienstende können (C) per Tastatur oder (D) mittels Kalenderfeld eingegeben werden.

Die Start- und Endzeiten können per Tastatur* oder mittels Dropdown-Liste erfasst werden.

! Wichtig: Die Zeiten müssen mit einem Doppelpunkt «:» getrennt werden Bsp. 12:20

Einsätze erfassen (Nacht-, Weekend- und Feiertagsarbeit)

- Als Nachtarbeit gilt die Arbeit von 20.00-06.00 Uhr.
- Die Wochenendarbeit beginnt jeweils am Freitag, 20.00 Uhr und dauert bis zum darauf folgenden Montag, 06.00 Uhr.
- Die Feiertagsarbeit beginnt am Vortag des Feiertages um 20.00 Uhr und dauert bis um 06.00 Uhr des dem Feiertag folgenden Tages.

Die Studierenden erhalten eine Entschädigung von Fr. 7.20 pro Stunde.

Inkonvenienzen

Zusammenstellung aller erfassten Inkonvenienzen

F

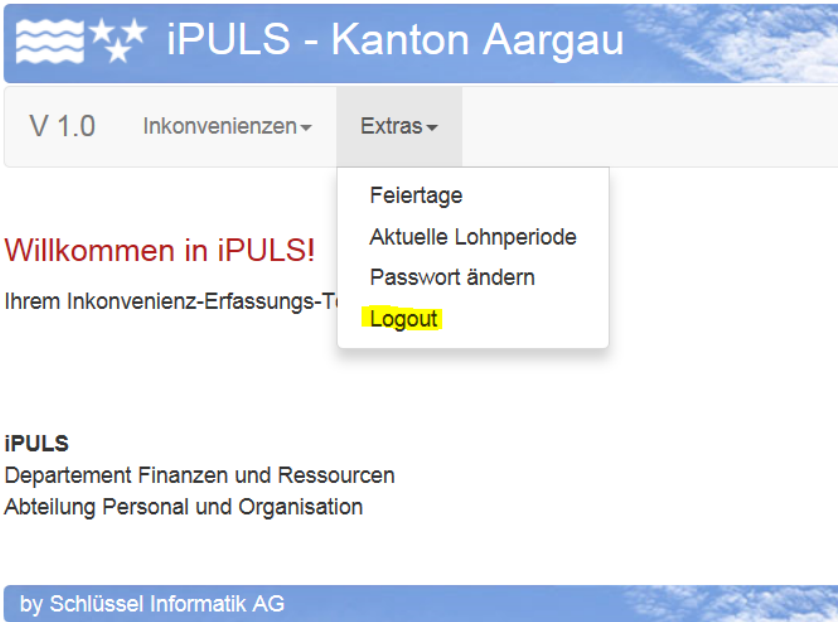
G

The screenshot shows the 'iPULS - Kanton Aargau' web application. At the top, there's a navigation bar with 'V 1.0', 'Inkonvenienzen', and 'Extras'. On the right, there are links for 'Hilfe' and 'Benutzer: TIPU'. Below the navigation bar, the title 'Erfasste Inkonvenienzen' is displayed. The main content area is a table with columns: 'Beginn / Ende', 'Details', 'Icons', 'Editieren', and 'Löschen'. There are two entries in the table. The first entry has a date range of '09.08.2014 11:30' to '09.08.2014 20:00'. Its details show 'Lohnart: 2216', 'Bezeichnung: Wochenendentschädigung', 'Dauer: 510 min', 'dezimal: 8.50 h', and 'Entschädigung'. The second entry has a date range of '15.08.2014 07:00' to '15.08.2014 19:00'. Its details show 'Lohnart: 2104', 'Bezeichnung: Pikettdienst', 'Dauer: 720 min', 'dezimal: 12.00 h', and 'Entschädigung: 36.00 CHF'. Blue arrows point from the 'F' and 'G' labels to the 'Editieren' and 'Löschen' buttons of the first entry, and from the 'G' label to the 'Löschen' button of the second entry. At the bottom of the interface, it says 'by Schlüssel Informatik AG'.

Bei dieser Maske können Sie die erfassten Inkonvenienzen der aktuellen Lohnperiode einsehen. Solange Ihre Vorgesetzten die Inkonvenienzen nicht freigegeben haben, können Sie sie auch ändern (F) oder löschen (G). Ein Klick auf die Schaltfläche «Details anzeigen/verbergen» zeigt Ihnen die Lohnarten an, welche das System für die Verrechnung generieren wird.

Die Spalte «Icons» zeigt mit verschiedenen Symbolen Eigenschaften der erfassten Inkonvenienzen an:

- Einsatz
- Pikettdienst
- freigegeben
- Gesperrt
- Kilometerentschädigung
- keine Kilometerentschädigung

	
	<p>Unter dem Menü «Extras» / «Logout» verlassen Sie das Erfassungs-Tool wieder.</p>